

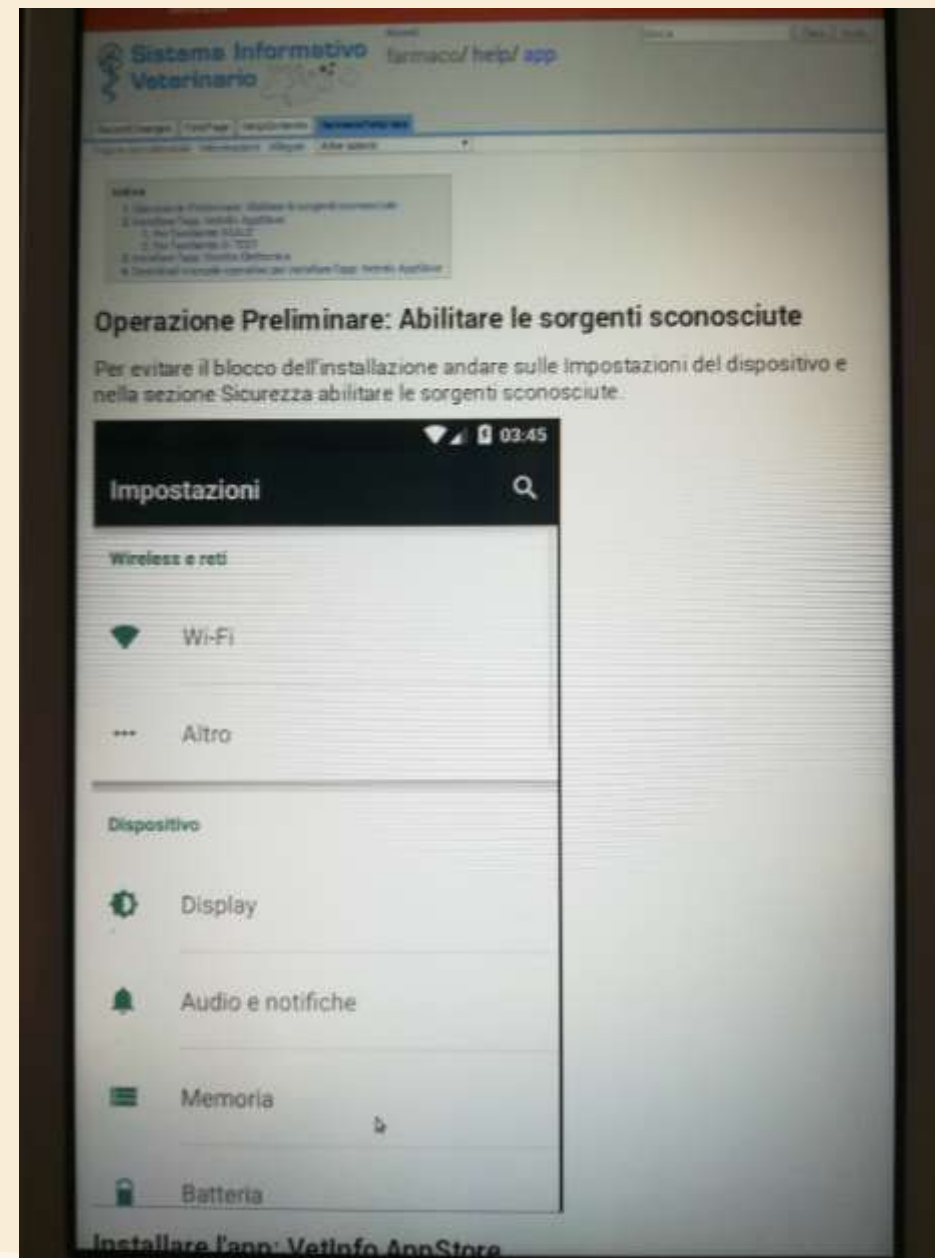
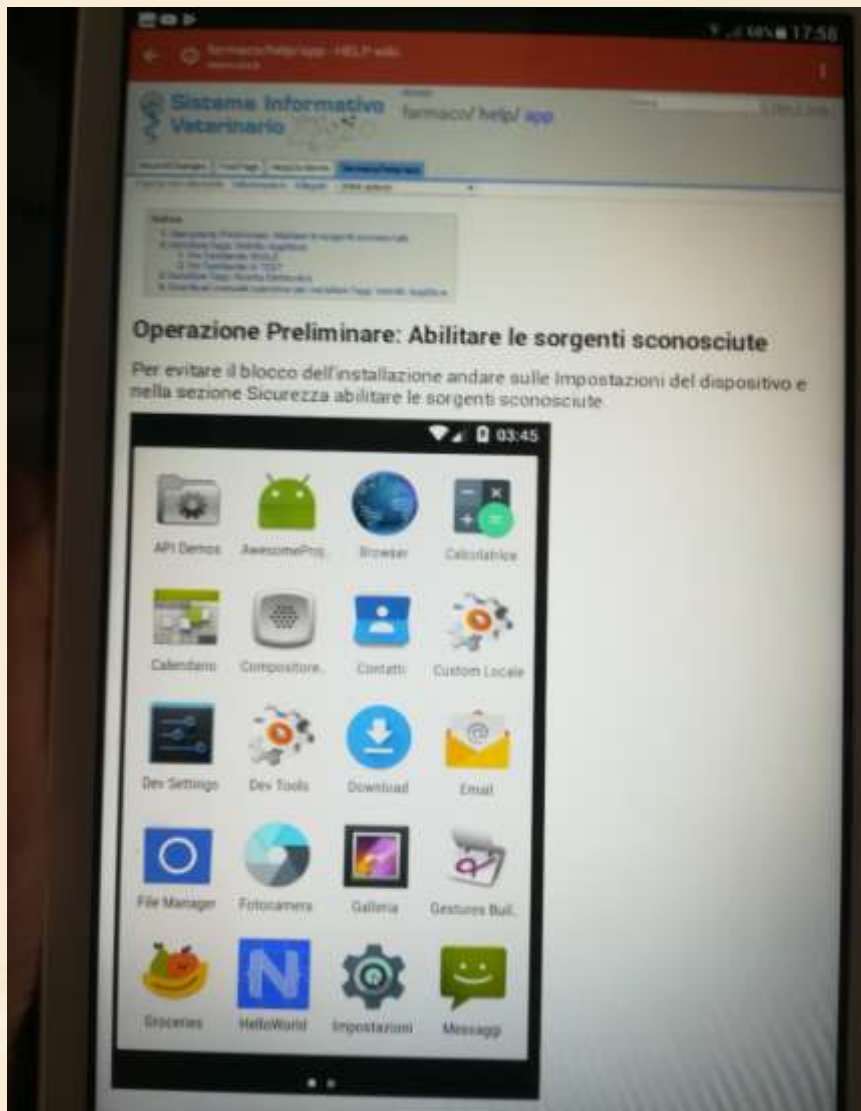


RICETTA ELETTRONICA

MONICA PELATI –MEDICO VETERINARIO-LIBERO
PROFESSIONISTA

- l'ambiente REALE e di TEST, necessitano di due password differenti
- Attraverso l'uso dell'APP è possibile effettuare le stesse operazioni permesse dal portale della farmacosorveglianza, in più è possibile lavorare anche in zone remote dove non c'è possibilità di connessione.
- Per far sì che l'app fornisca tutti gli strumenti per il lavoro offline, al primo avvio vi verrà chiesto di scaricare dei dati per poter operare.
- E' buona norma, aggiornare con buona frequenza questi dati. Il sistema comunque, dopo alcuni giorni mostrerà degli alert.
-

INSTALLARLA



Indice

1. Operazione Preliminare: Abilitare le sorgenti sconosciute
2. Installare l'app: VetInfo AppStore
3. Per l'installazione SOALE
4. Per l'installazione di TEST
5. Installare l'app: Source Veterinary
6. Download manuale operativo per installare l'app: VetInfo AppStore

Operazione Preliminare: Abilitare le sorgenti sconosciute

Per evitare il blocco dell'installazione andare sulle Impostazioni del dispositivo e nella sezione Sicurezza abilitare le sorgenti sconosciute.

Impostazioni

Memoria

Batteria

App

Utenti

Personalità

Geolocalizzazione

Sicurezza

Account

Installare l'app: VetInfo AppStore

Indice

1. Operazione Preliminare: Abilitare le sorgenti sconosciute
2. Installare l'app: VetInfo AppStore
3. Per l'installazione SOALE
4. Per l'installazione di TEST
5. Installare l'app: Source Veterinary
6. Download manuale operativo per installare l'app: VetInfo AppStore

Operazione Preliminare: Abilitare le sorgenti sconosciute

Per evitare il blocco dell'installazione andare sulle Impostazioni del dispositivo e nella sezione Sicurezza abilitare le sorgenti sconosciute.

Sicurezza

Visualizza o disattiva amministratori dispositivo

Origini sconosciute

Consenti l'installazione di applicazioni da fonti sconosciute

Archivio credenziali

Tipo di archivio

Solo software

Credenziali attendibili

Visualizza certificati CA attendibili

Installa da scheda SD

Installa certificati da scheda SD

Cancella credenziali

Renova tutti i certificati

Avanzate

Installare l'app: VetInfo AppStore

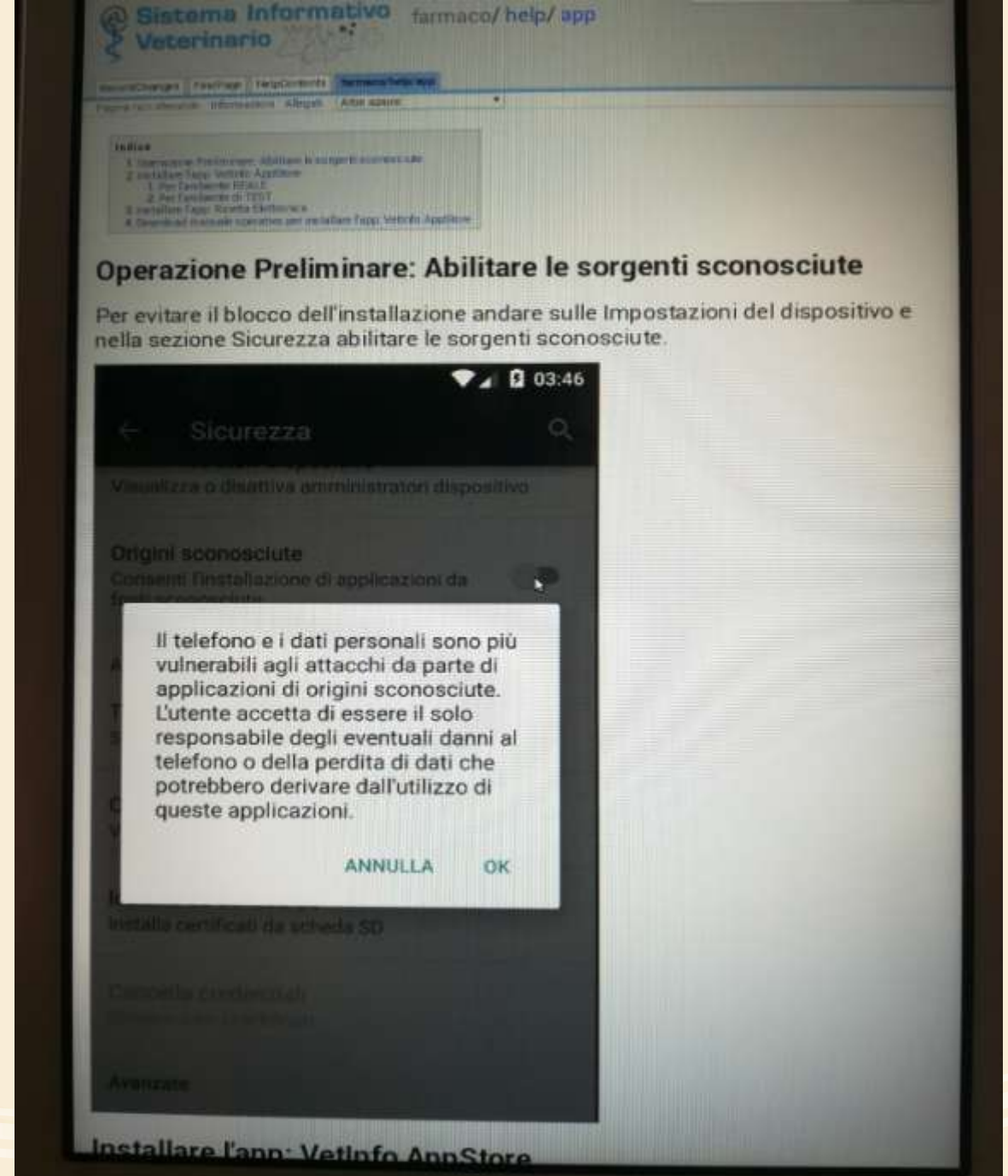
RIASSUMENDO

OPERAZIONE PRELIMINARE
ABILITARE SORGENTI SCONOSCIUTE

INSTALLARE LA APP PER AMBIENTE
REALE E TEST

INSTALLARE APP RICETTA
ELETTRONICA

DOWNLOAD MANUALE
OPERATIVO PER INSTALLARE
VETINFO APPSTORE



Installare l'app: VetInfo AppStore

Per l'ambiente REALE

Andare su <https://www.vetinfo.sanita.it>, cliccare nella sezione "App Store Android" e procedere al download (può in alternativa cliccare su questo [link](#)) verrà scaricato il file **.apk** nel cartella download del dispositivo, cliccare sulla notifica per installare l'App.

Per l'ambiente di TEST

Andare su http://demo.izs.it/and_store/, cliccare su Download (può in alternativa cliccare su questo [link](#)) verrà scaricato il file **.apk** nel cartella download del dispositivo, cliccare sulla notifica per installare l'App

OPPURE INVIO DEI LINK

- **Installare l'app: Ricetta Elettronica**
Accedere all'app [VetInfo](#) con le proprie credenziali e installare l'app Ricetta Elettronica, al primo avvio verrà richiesto il download dei dati (necessario per poter operare in assenza di connettività)

Login



a.rossi_VET

.....

☒ Ricordami ☐ Mostra Password

ACCEDI

[RECUPERA PASSWORD](#)

[REGISTRATI](#)



Applicazioni



Prontuario Veterinario

Versione: 1.0.0



Ricetta Elettronica

Versione: 1.6.0



Vetinfo App Store


Versione: 2.2.0


INSTALLATO



Modello4

Versione: 1.0.0

 Ricetta Elettronica

**Ricetta Elettronica**
Versione 1.6.0

SCARICA

Descrizione

Ricetta Elettronica - Veterinari

Versione Android	Dimensione
4.1.2+	8,09 MB

Changelog

1.6.0

unica applicazione per veterinari e detentori
validazione sostituzioni
validazione protocolli

**Ricetta Elettronica**

Vuoi installare questa applicazione? Avrà accesso a:

rete)

 lettura contenuti scheda SD
modifica o eliminazione dei contenuti della scheda SD

 impostazione sveglia

ACCESSO DISPOSITIVO

 accesso di rete completo
connessione e disconnessione dal Wi-Fi
modifica connettività di rete
visualizzazione connessioni di rete
visualizzazione connessioni Wi-Fi

 esecuzione all'avvio

ANNULLA

INSTALLA

- SUL TELEFONO APPAIONO 2 APP
- VETINFO APP STORE
- VETINFO APP STORE TEST
- COMPARIRA' al primo avvio è necessario effettuare il download dei dati applicazione
Ossia cliccare scarica

Ricetta Elettronica

Da questa sezione è possibile scaricare i dati aggiornati necessari all'utilizzo dell'applicazione in modalità offline.

Attenzione

Ad ogni download i dati precedentemente memorizzati verranno sovrascritti ed eventuali ricette non inviate andranno perse.

[Scarica](#)

Applicazioni



Vetinfo App Store TEST

Versione: 2.2.0

INSTALLATO



Modello 4 Test

Versione: 1.4.0



Prontuario TEST

Versione: 1.2.0

INSTALLATO



PNAA 2015

Versione: 1.0.6



Cerca Capo

Versione: 2.0



Ricetta Elettronica TEST

Versione: 1.23.0

INSTALLATO



Modello4 TEST

Versione: 1.1.0

← Ricetta Elettronica TEST



Ricetta Elettronica TEST

Versione 1.23.0

DISINSTALLA

APRI

Versione Android

Dimensione

4.1.2+

9,00 MB

Changelog

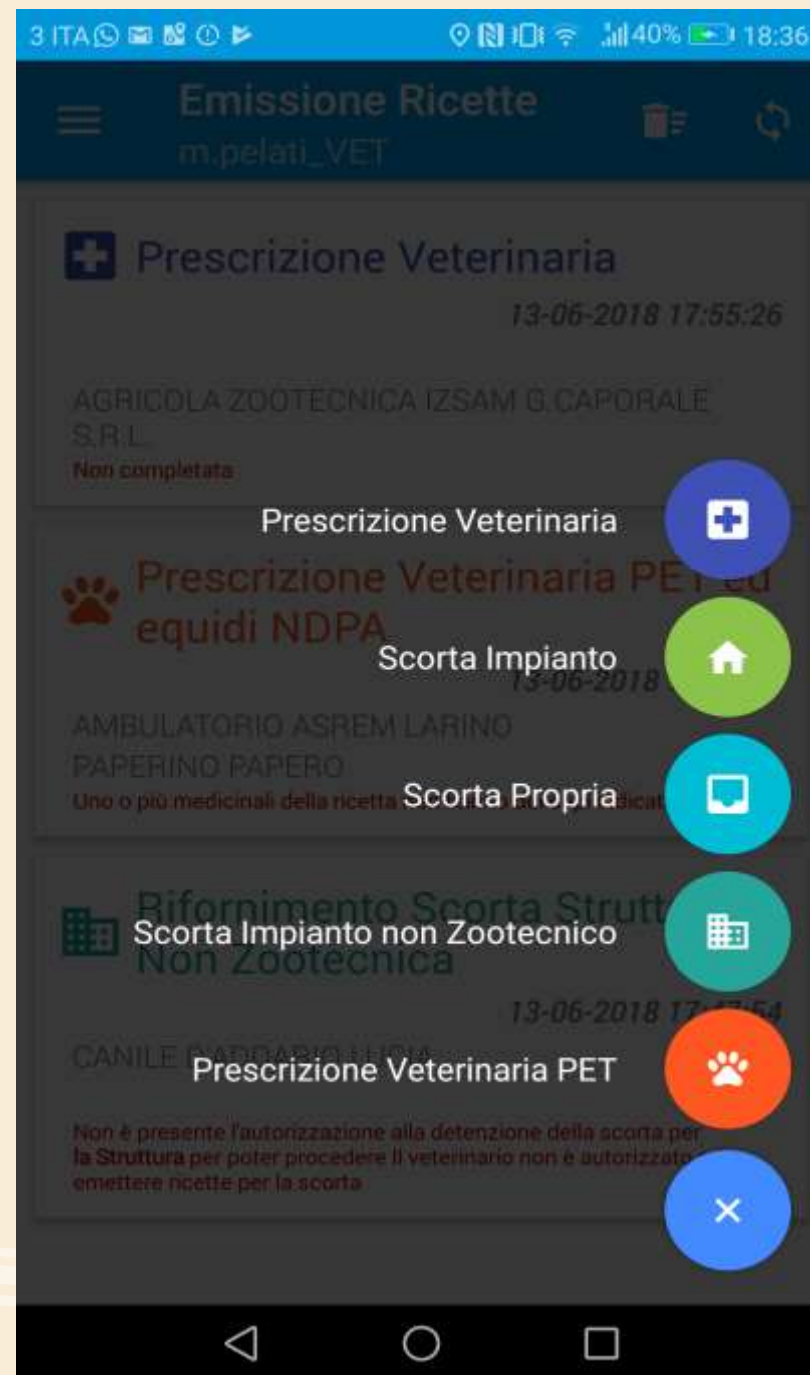
1.1.0

bug fix

1.0.7

bug fix

1.0.7



3 ITA 51% 20:44

← Selezione Struttura

○ — ○ — ○ — ○

🔍 Codice Struttura

SD-140CB000008
CANILE D'ADDARIO LUCIA
Comune LARINO

SV-140CB000059
STUDIO VETERINARIO "DR. LALLI DOMENICO"
Comune MONTENERO DI BISACCIA

SV-140CB000001
AMBULATORIO ASREM LARINO
Comune LARINO

3 ITA 51% 20:45

← Selezione Intestatario

SV-140CB000059
STUDIO VETERINARIO "DR. LALLI DOMENICO"

Prescrizione PET

✓ — ○ — ○ — ○

Intestatario **SELEZIONA**

Codice Azienda

Data Prescrizione
13-06-2018

Note




3 ITA 50% 20:49

← Selezione Intestatario

🔍 Cognome e Nome

KIAIRONE GIZN106515
KL SCTN40C65B867A
VIA GIUSEPPE GIUSTI, 28
20100 ALBEROBELLO

GESSAS SASSGE
GSSSSG80A01A149W
VIA DHDHF
24100



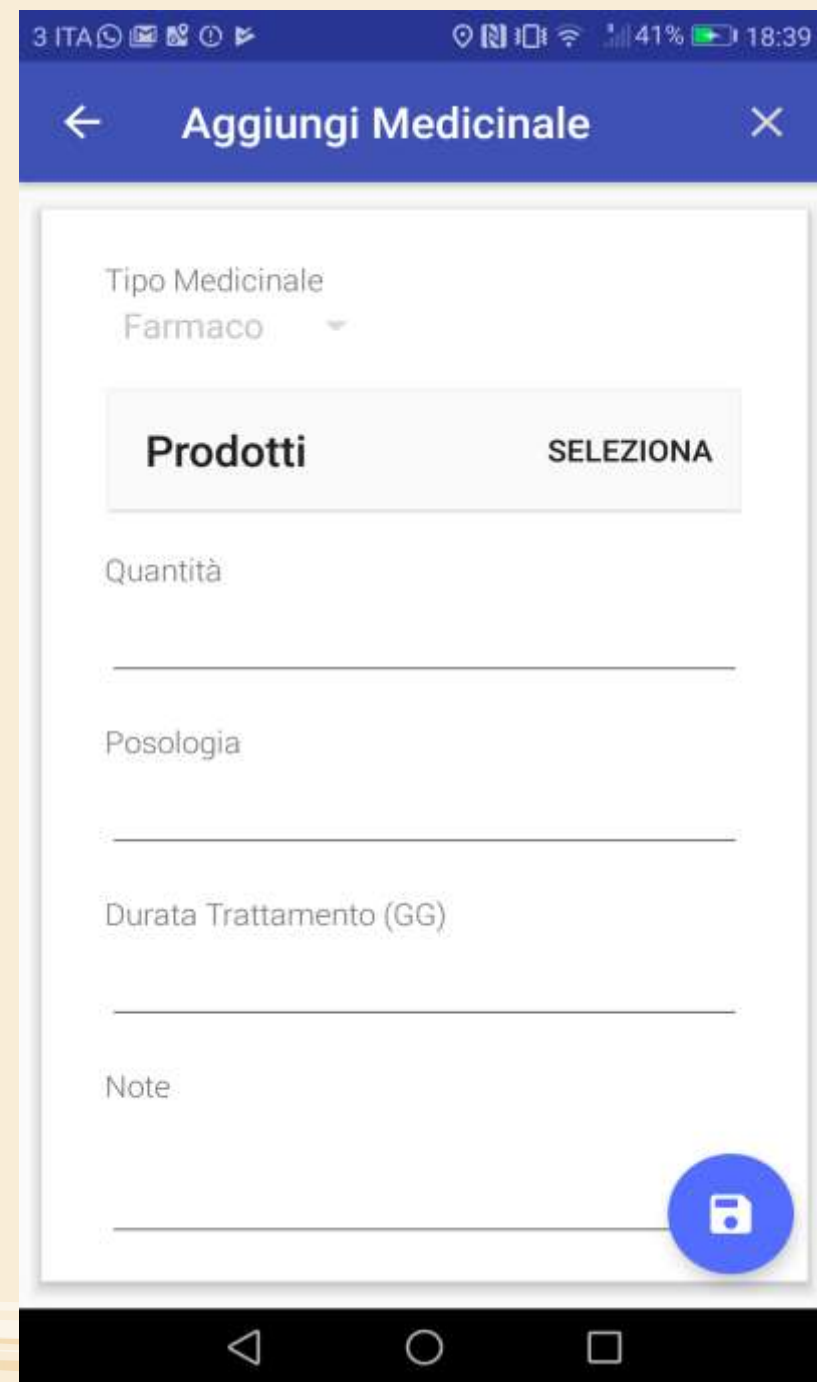
+ | ciao Ok

1 2 3 4 5 6 7 8 9 0
% ^ ~ | [] < > { }
q w e r t y u i o p
@ # & * - + = ()
a s d f g h j k l
⬆ ⬇ € " ' : ; / ⬅
123 , SwiftKey



- CLICCO SULLA IMPRONTA
- COMPAIONO LE STRUTTURE IN AMBIENTE REALE NO
- UTILIZZO UNA STRUTTURA CON SCRITTO PRESCRIZIONE PET
- SE INTERROMPETE FARETE DI NUOVO APRI ENTRATE MA RIPARTE DA DOVE VI SIETE FERMATI
- CLICCO SELEZIONA A DESTRA E IMMETTO IL NOME E COGNOME
- CLICCO SU ICONA IN BASSO A DESTRA FLOPPY
- PAGINA MEDICINALI E MANGIMI CLICCARE IL SEGNO PIU'
- ESCE FARMACO O GALENICO
- SELEZIONO FARMACO E PROSEGUO SU SELEZIONA
- IN ALTO METTO IL NOME DEL FARMACO SCELTO ESCE GIA' CON RTC NON RIPETIBILE
- SE NON METTI QUANTITA' O ALTRO NON VAI AVANTI POSOLOGIA DURATA TRATTAMENTO

- ESCE LA SPUNTA
- TI CHIEDE CHIUDERE RICETTA?
- IN ALTO FAI AGGIORNA





GRAZIE
DELL'ATTENZIONE